

## ACCES PRONOTE ELEVES

publié le 05/09/2023

Descriptif :

PRONOTE des élèves : COMMENT SE CONNECTER ?

Sommaire :

- COMMENT SE CONNECTER A PRONOTE :

A l'attention des élèves,

En cette nouvelle année, la connection à PRONOTE a changé et passe dorénavant par EduConnect.

Si vous êtes déjà élève au collège, vos identifiants à EduConnect vous ont été transmis les années précédentes. Les codes sont donc les mêmes.

>>> Si vous avez perdu vos codes, merci de vous identifier sur le panneaux d'inscription se situant en salle 102

Si vous un nouvel élève au collège, un courrier vous sera transmis par le collège

>>> Pour vous accompagner, merci de vous adresser à votre professeur de technologie.

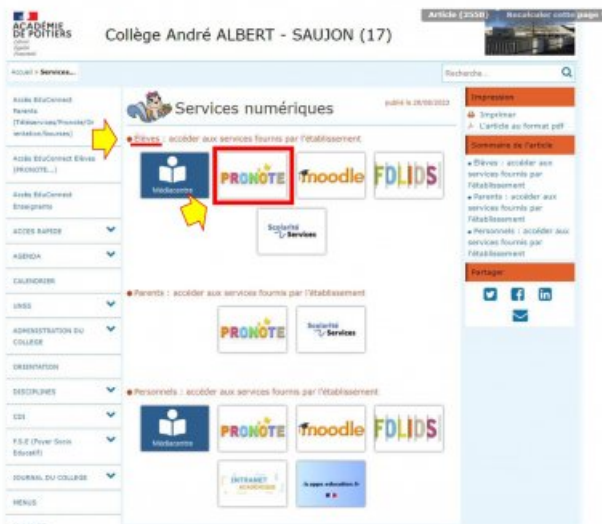
### ● COMMENT SE CONNECTER A PRONOTE :

Se rendre sur le site du collège : <https://etab.ac-poitiers.fr/coll-saujon/>

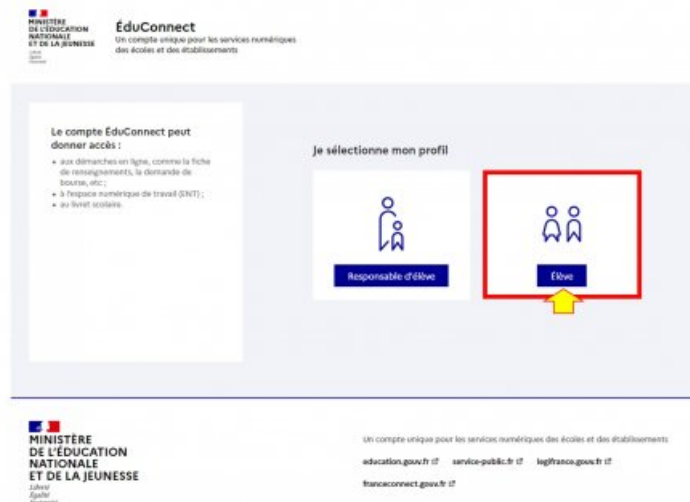
o 1. CLIQUEZ SUR "ACCES EduConnect ELEVES" ou SUR "SERVICES NUMERIQUES"



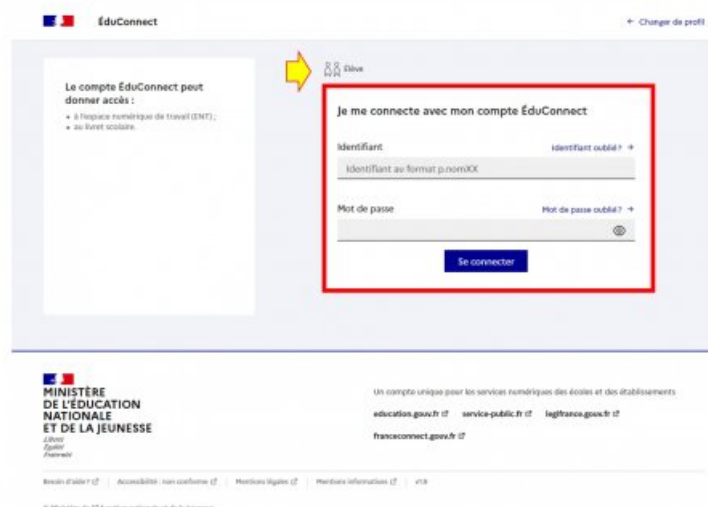
o 2. CLIQUEZ SUR PRONOTE des ELEVES



o 3. VOUS ACCÉDEZ A LA PAGE D'ACCES EduConnect  
CLIQUEZ SUR ELEVE



o 4. SAISIR VOTRE IDENTIFIANT et MOT DE PASSE



>>> Un nouveau mot de passe vous sera demandé si vous êtes un nouvel élève au collège ou si celui-ci a été réinitialisé.

>>> Une date de naissance peut vous être demandée pour confirmation

