



# PIX 2023 2024 : opération "parcours de rentrée" pour le cycle 4

publié le 07/11/2023

## Descriptif :

Élèves de 5èmes, 4èmes, 3èmes : vous aurez très prochainement un code parcours pour vous permettre de découvrir ou d'approfondir PIX ! Voici tout ce que vous devez savoir sur PIX pour tester vos compétences numériques...

## Sommaire :

- Qu'est-ce que Pix ?
- Comment voir si je suis bien inscrit dans PIX ?
- Je peux me tester sans être inscrit ?
- Flyer officiel à lire, pour les responsables




Élèves de 5èmes, 4èmes, 3èmes : vous aurez très prochainement un code parcours pour vous permettre de découvrir ou d'approfondir PIX ! Voici tout ce que vous devez savoir sur PIX pour tester vos compétences numériques...

## ● Qu'est-ce que Pix ?


**Qu'est-ce que Pix ?**

Pix est le **service public** en ligne permettant aux élèves :


- D'évaluer leurs compétences numériques**  
Des épreuves permettant de tester des savoir-faire, des connaissances, la capacité à identifier des enjeux.  
Environnement réel  
Adaptation des questions au niveau de chacun  
Résolutions de problèmes et enquêtes
- De développer leurs compétences numériques**  
1. En autonomie, grâce à des outils ciblés.  
Pour en apprendre davantage  
2. Accompagnés par les enseignants, notamment via Pix Orga.
- De valoriser leurs compétences numériques**  
Obtenir un certificat officiel reconnu par l'Etat et le monde professionnel.




## Un compte personnel Pix, accessible tout au long de la vie



- 5 domaines, 16 compétences (un référentiel adossé au CRCN : cadre de référence des compétences numériques)
- un niveau dans chaque compétence (actuellement 5 niveaux disponibles)
- en autonomie ou en suivant des parcours proposés par les enseignants



## Certification obligatoire de tous les élèves de 3<sup>ème</sup> entre le 7 mars et le 27 mai 2022





LE BULLETIN OFFICIEL DE L'ÉDUCATION NATIONALE

BO du 10/10/2019

### Le B.O précise que

- La certification concerne tous les élèves en fin de cycle 4 des collèges et en fin de cycle terminal des lycées. Le chef d'établissement organise la passation de la certification Pix dans son établissement.
- Le livret scolaire de l'élève porte la mention de la certification obtenue.

La certification est sans incidence sur l'obtention du DNB

En résumé :

- PIX est un service public en ligne gratuit et ouvert à tous pour évaluer et développer ses compétences numériques.
- PIX vous permet de faire le point et d'améliorer vos connaissances et savoir-faire numériques.
- PIX vous prépare à passer, en 3<sup>ème</sup>, la Certification Pix, la certification des compétences numériques reconnue par l'État.

Cette certification est obligatoire dans tous les collèges pour les élèves de 3<sup>ème</sup>, mais aussi dans les lycées pour la classe de terminale et dans certaines formations post-bac.

### ● Comment voir si je suis bien inscrit dans PIX ?

Dans notre collège, il faut passer par l'ENT ENEJ, puis trouver et lancer "PIX".

Dès que possible, vérifier que votre compte PIX est bien opérationnel de façon à pouvoir suivre le parcours de découverte qui correspond à votre niveau, dès que vous aurez connaissance du code attribué à votre niveau.

Le code "parcours de rentrée" vous sera donné très prochainement en technologie en classe et dans pronote.

Cette petite vidéo vous montre comment accéder à PIX à partir d'un ENT et où vous devrez saisir ce code parcours (attention, l'ENT présenté n'est pas le notre, mais la démarche est valable) :



Vidéo "Parcours de rentrée par l'ENT" (MP4 de 6 Mo)

### ● Je peux me tester sans être inscrit ?

Bien sûr, en attendant le code parcours qui vous sera transmis et la présentation de PIX en classe, il n'est

pas interdit de se tester sans s'inscrire :



**Prêt à tester Pix ?**

<http://bit.ly/testpix2020>



Sur Pix, l'utilisation d'internet et des logiciels classiques (suite bureautique...) est autorisée et nécessaire pour répondre aux questions !

Ce test est un test de démonstration multicompetences, qui n'adapte pas le niveau (niveau croissant de 2 à 5)

Vos résultats ne seront pas communiqués ; )

**ATTENTION : NE PAS S'INSCRIRE SUR LE SITE ! Il faudra passer par ENEJ pour être identifié automatiquement dans PIX et pouvoir réaliser les parcours de découverte.**

● **Flyer officiel à lire, pour les responsables**

Voir document joint



Académie  
de Poitiers

**Avertissement : ce document est la reprise au format pdf d'un article proposé sur l'espace pédagogique de l'académie de Poitiers.**

**Il ne peut en aucun cas être proposé au téléchargement ou à la consultation depuis un autre site.**