



Pix 2022 2023 : Pour les 3èmes, information sur la certification

publié le 31/03/2023

Descriptif :


Nous rappelons aux 3èmes que la certification PIX sera organisée bientôt dans notre collège et qu'il est nécessaire, pour cela, d'être ... certifiable, bien sûr. Tout ce qu'il faut savoir sur cette certification est ici ; nous en reparlerons en classe dès que possible. **PIX, c'est pratix, ludix et fantastix !**

Sommaire :

- La certification PIX, ce qu'il faut savoir :
- Quelques points à retenir ou remarques à propos de cette certification :
- Rappels :
- Etre certifiable ? Mais comment faire si je ne suis pas encore certifiable ?

Dans le cadre de l'évaluation des compétences numériques, les élèves de 3e passeront prochainement la certification PIX ce qui leur permettra d'attester leur niveau de compétences.

● La certification PIX, ce qu'il faut savoir :



La certification Pix, ce qu'il faut savoir (Video Youtube)

● Quelques points à retenir ou remarques à propos de cette certification :

Quand :

- Le déroulement national est prévu du 6 mars au 16 juin 2023 ; le planning pour notre collège est en préparation et sera communiqué dès que possible.

Comment :

- Par la plateforme publique Pix.
- Pour les élèves de 3ème, elle est organisée dans leur établissement.
- Pour participer à une session, l'élève doit ETRE CERTIFIABLE : il doit avoir validé au préalable, au cours des

campagnes de test proposées, ou en autonomie, **au moins le niveau 1 dans 5 des 16 compétences du référentiel.**

Les **3èmes** sont donc fortement invités à **vérifier que leur compte PIX fonctionne**, et à faire en sorte d'**avoir le niveau 1 dans au moins 5 compétences** (si ce n'est pas déjà le cas après avoir fait le parcours de découverte 3ème)

Divers parcours ont normalement été proposés et réalisés de la 5ème à la 3ème, en fonction des matières utilisant le numérique.

● Rappels :

- Tout ce qu'il faut savoir sur PIX et les parcours de découverte demandés à tous les 5èmes, 4èmes, 3èmes en novembre 2022 est [ici, sur le site du collège](#)
- Il faut passer par l'ENT Icart puis par le médiacentre pour aller sur PIX : normalement tous les élèves du collège doivent être inscrits et donc reconnus.
- Si le compte pose problème, il est urgent de contacter le collège (PP ou professeur de technologie ou un des professeurs chargés du numérique)
- Il est possible d'aller sur pix pour travailler ses compétences **en autonomie à tout moment**, ou **en faisant un parcours demandé par un professeur** (pour cela il faut un code parcours)
- Une fois le parcours commencé, vous pouvez l'arrêter pour le reprendre plus tard ! pratix !
- C'est très recommandé et pratiquement indispensable de "faire du PIX" sur un ordinateur.
- Quand un parcours est terminé, il faut envoyer le résultat : il faut trouver le bouton "envoyer mes résultats" et cliquer pour que vos professeurs puissent visualiser ce qui a été réussi ou pas.

● Etre certifiable ? Mais comment faire si je ne suis pas encore certifiable ?

Pas de panix ! voilà la stratégie à suivre avant la séance de certification :



JE VAIS PASSER MA CERTIFICATION PIX

...ET JE NE SUIS PAS ENCORE CERTIFIABLE !
VOICI DES CONSEILS POUR LE DEVENIR RAPIDEMENT.

1. JE ME CONNECTE À MON COMPTE PIX

Je dois utiliser mon compte habituel, celui qui servira le jour de la certification.



J'en profite pour m'assurer que je connais mes identifiants



2. JE CONSULTE MON PROFIL DANS L'ONGLET *COMPÉTENCES*

Pour passer la certification, je dois atteindre le niveau 1 pour au moins 5 compétences parmi les 16 affichées sur mon profil.




3. J'IDENTIFIE LES COMPÉTENCES À TRAVAILLER



Je repère les compétences sur lesquelles j'ai déjà travaillé : plus le cercle coloré est rempli et plus je suis proche du niveau 1.

Je travaille donc en priorité ces compétences.



4. JE RÉPONDS AUX QUESTIONS AU MOINS JUSQU'AU NIVEAU 1

Je réponds aux questions qui me sont posées.

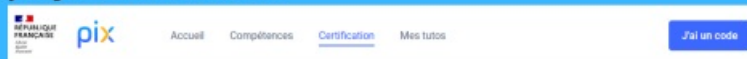
Quitter ➡



Je peux cliquer sur *Quitter* dès que j'atteins le niveau 1 pour travailler ensuite une autre compétence.

5. JE VÉRIFIE QUE JE SUIS BIEN CERTIFIABLE

Après avoir réussi au moins 5 compétences au niveau 1, je clique sur *Certification* pour vérifier que je suis certifiable.



Maintenant, je peux continuer à travailler les autres compétences, l'objectif est d'atteindre les 16 !

